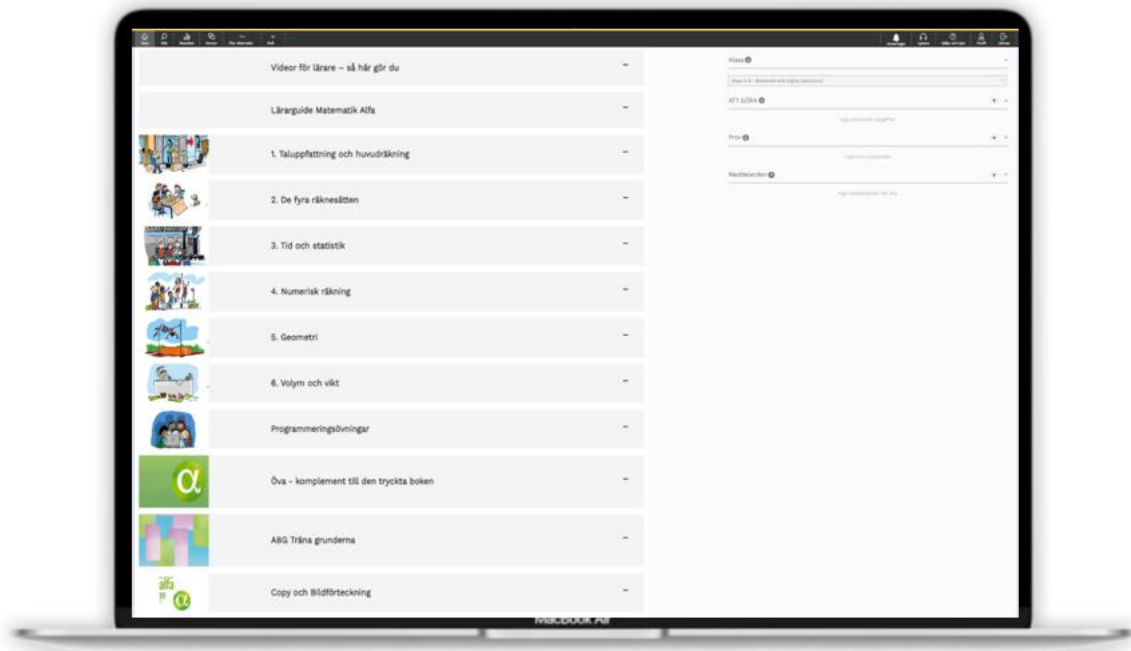


Guide

Kom igång med Liber Digital

Gäller matematik och vissa
läromedel inom naturvetenskapliga ämnen för gymnasiet



Du finner facit i lärarguiderna

Översikt i läromedlet

The screenshot shows the 'Översikt i läromedlet' (Overview in the learning material) interface. The top navigation bar includes icons for Home, Search, Results, Forum, More alternatives, Roll, Notifications, Listen, Help and tips, Profile, and a user icon. The left sidebar lists course topics: 'Videor för lärare – så här gör du' (1), 'Lärarguide Matematik Alfa' (2), '1. Taluppfattning och huvudräkning' (3), '2. De fyra räknesätten' (4), and '3. Tid och statistik'. The right sidebar displays class-specific information: 'Klass 6' (6), 'Klass 4-6 - Matematik Alfa Digital (elevlicens)', 'ATT GÖRA 0' (5), 'Inga planerade uppgifter', 'Prov 0' (6), 'Inga prov planerade', 'Meddelanden 0' (7), and 'Inga meddelanden att visa'. The interface is designed for teachers to manage their class and students to access learning materials.

Videor för Lärare – Så här gör du

The screenshot displays the Liber Matematik interface for teachers. At the top is a navigation bar with icons for Hem, Sök, Resultat, Forum, Fler alternativ, Roll, Aviseringar, Lyssna, Hjälp och tips, Profil, and Lämna. The main content area is divided into two columns. The left column contains a menu with 'Videor för lärare – så här gör du' (highlighted), 'Allmänt', 'Läxor och resultatuppföljning', 'Prov och diagnoser', 'Lärarguide Matematik Alfa', and '1. Taluppfattning'. The right column shows the selected class 'Klass 6' and a dropdown for 'Klass 4-6 - Matematik Alfa Digital (e)'. Below this are sections for 'ATT GÖRA' (0 tasks), 'Prov' (0 tests), and 'Meddelanden' (0 messages), each with a plus icon and a dropdown arrow. The status for each section is 'Inga planerade uppgifter', 'Inga prov planerade', and 'Inga meddelanden att visa' respectively.

Instruktionsvideor för lärare

Här har vi lagt en rad korta instruktionsvideos som beskriver de olika funktioner som finns i Liber Matematik. Allt för att underlätta ditt jobb som lärare.

Lärarguider

The screenshot shows a web application interface for teachers. At the top is a dark navigation bar with icons for Home, Search, Results, Forum, More options, Role, Notifications, Listen, Help and tips, Profile, and Logout. Below this, the main content area is divided into two columns. The left column, titled 'Lärarguide Matematik Alfa', contains a list of guides: 'Introduktion Matematik Alfa', '1. Taluppfattning och huvudräkning', '2. De fyra räknesätten', '3. Tid och statistik', '4. Numerisk räkning', '5. Geometri', and '6. Volym och vikt'. The right column contains a sidebar with sections for 'Klass 6', 'ATT GÖRA' (with a plus icon), 'Prov' (with a plus icon), and 'Meddelanden' (with a plus icon). Each sidebar section indicates that there are no planned tasks, tests, or messages.

Lärarguide Matematik Alfa	
Introduktion Matematik Alfa – Lärarguide	
1. Taluppfattning och huvudräkning – Lärarguide	...
2. De fyra räknesätten – Lärarguide	...
3. Tid och statistik – Lärarguide	...
4. Numerisk räkning – Lärarguide	...
5. Geometri – Lärarguide	...
6. Volym och vikt – Lärarguide	...

Klass 6

Klass 4-6 - Matematik Alfa Digital (elevlicens)

ATT GÖRA 0 + ^

Inga planerade uppgifter

Prov 0 + v

Inga prov planerade

Meddelanden 0 + v

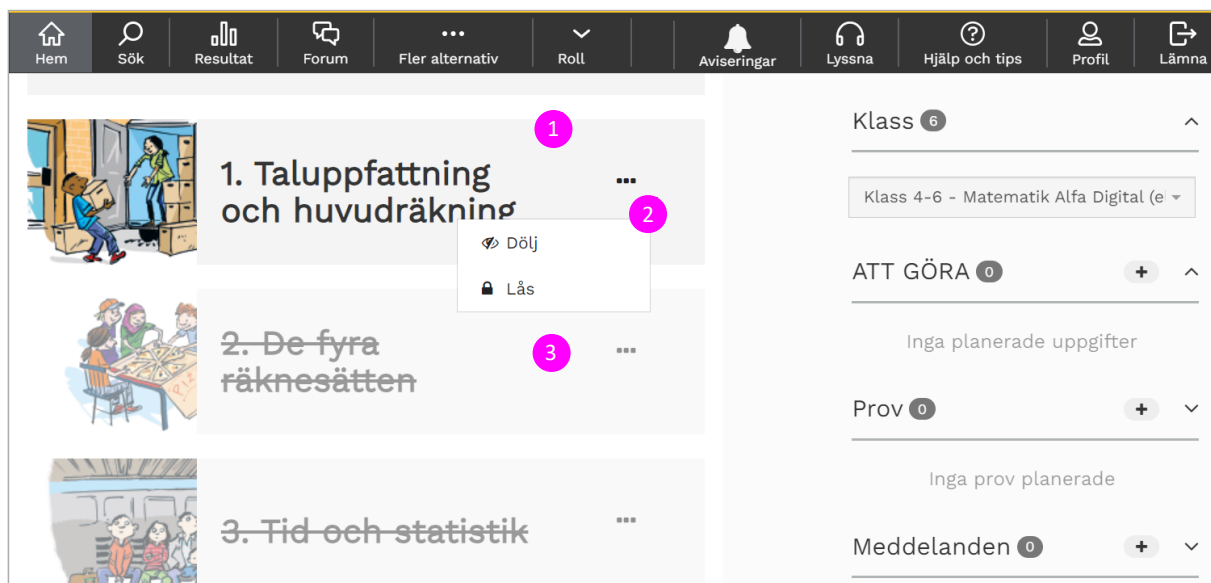
Inga meddelanden att visa

Lärarguider

Här finner du ett flertal olika lärarguider som du kan dra nytta av i din roll som lärare.

Här finner du facit mm.

Kapitel samt Dölja eller låsa



1. Kapitel

Här finns alla kapitel.

2-3. Dölj/låsa

Genom att trycka på de tre punkterna så ges du möjlighet att enkelt styra vilka kapitel eller avsnitt som du vill att eleven ska se. Det är mycket lätt att låsa upp det man dolt eller låst.

Att göra

1. Att göra

Här ser eleverna vad de ska göra.

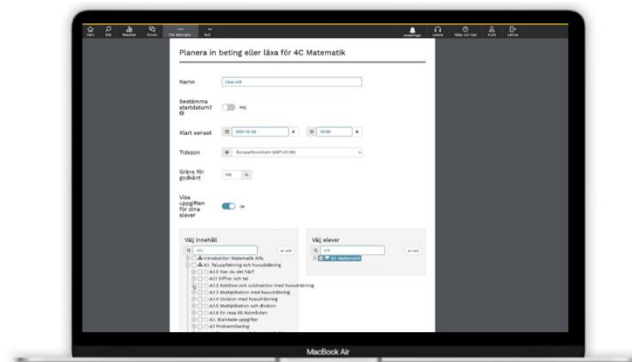
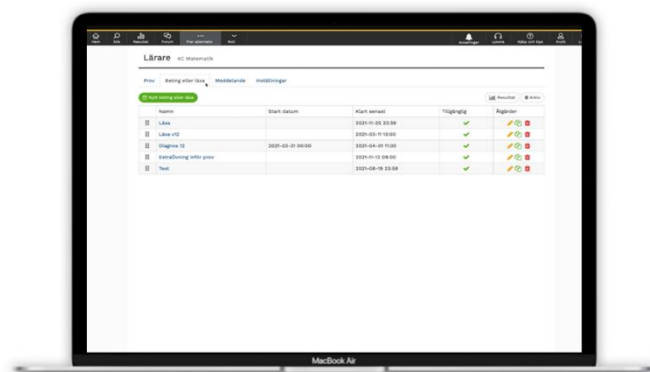
Exempel kan vara en läxa. Om du vill skapa ett beting eller läxa så klickar du på Fler alternativ.

2. Fler alternativ

Klicka på funktionen beting eller läxa.

Här skapar du ett namn, du bestämmer när det ska vara klart. Du väljer ett kapitel eller ett antal uppgifter och därefter så väljer elever. Så snart du har sparat så kommer läxan att visas under elevernas "ATT GÖRA".

Du kan på samma enkla sätt skapa prov.



Prov

Hem Sök Resultat Forum Fler alternativ 2 Roll Aviseringar Lyssna Hjälp och tips Profil Lämna

Lärarguide Matematik Alfa

1. Taluppfattning och huvudräkning

2. De fyra räknesätten

3. Tid och statistik

Klass 6

Klass 4-6 - Matematik Alfa Digital (e)

ATT GÖRA 0

Inga planerade uppgifter

Prov 0 1

Inga prov planerade

Meddelanden 0

Inga meddelanden att visa

1. Prov

Här visas de Prov som du skapat åt dina elever. För att skapa ett prov så klickar du på Flera alternativ.

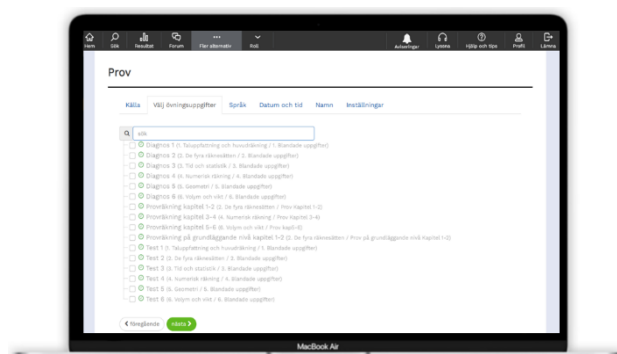
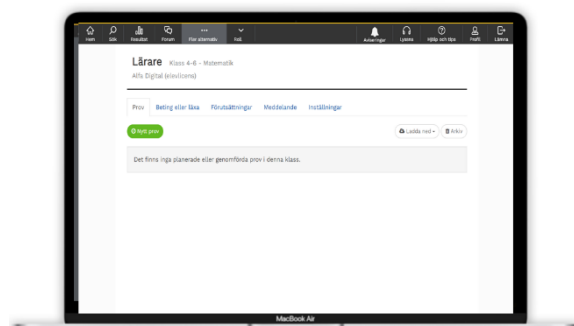
2. Fler alternativ

Här klickar du på funktionen prov.

Du kan välja att skapa ett eget prov eller använda något av de som finns färdiga. I inställningarna så bestämmer du när det ska äga rum, hur lång tid det ska mm. Det finns massor med olika inställningar som handlar om provtillfället.

Till exempel så kan du bestämma om provets uppgifter ska komma i bestämd eller slumpmässig ordning. Då kan eleverna sitta bredvid varandra utan att kunna fuska genom att titta på grannens svar.

När du sparar ditt prov som kommer det synas till höger under rubriken Prov hos eleverna.



Information till eleverna

Videor för lärare – så här gör du ...

Lärarguide Matematik Alfa ...

1. Taluppfattning och huvudräkning ...

2. De fyra räknesätten ...

3. Tid och statistik ...

Klass 6 ^

Klass 4-6 - Matematik Alfa Digital (elevlicens) v

ATT GÖRA 0 + ^

Inga planerade uppgifter

Prov 0 + v

Inga prov planerade

Meddelanden 0 1 + v

Inga meddelanden att visa

1. Meddelanden

Här ser eleverna de meddelanden som du skapat.

2. Flera alternativ

För att skapa ett meddelande så klickar du på Flera alternativ och väljer Nytt meddelande.

Resultat

Hem

Sök

1 Resultat

Forum

Fler alternativ

Roll

Aviseringar

Lyssna

Hjälp och tips

Profil

Lämna

Lärarguide Matematik Alfa

1. Taluppfattning och huvudräkning

2. De fyra räknesätten

3. Tid och statistik

Klass 6

Klass 4-6 - Matematik Alfa Digital (e

ATT GÖRA 0

Inga planerade uppgifter

Prov 0

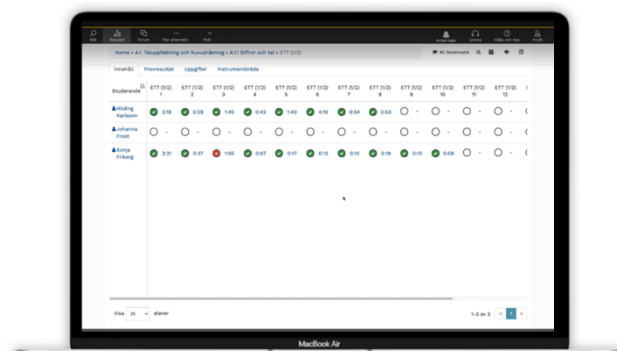
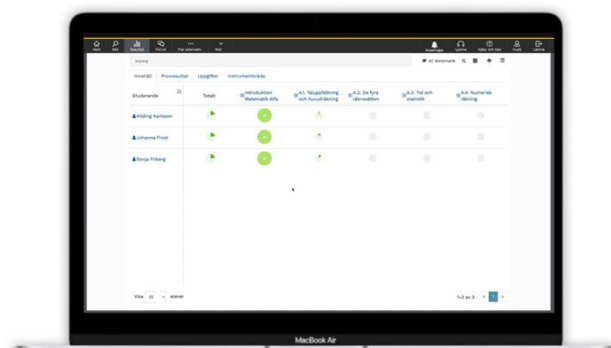
Inga prov planerade

Meddelanden 0

Inga meddelanden att visa

1. Resultat

Här visas din klass och du kan enkelt stega dig hela vägen in på uppgift och individnivå. Du kan titta närmare på specifika uppgifter och visa varje uppgift som eleven har gjort. Du ser även hur eleven har försökt lösa uppgiften. På så sätt kan du som lärare ha full koll på var dina elever är och hur de utvecklas.



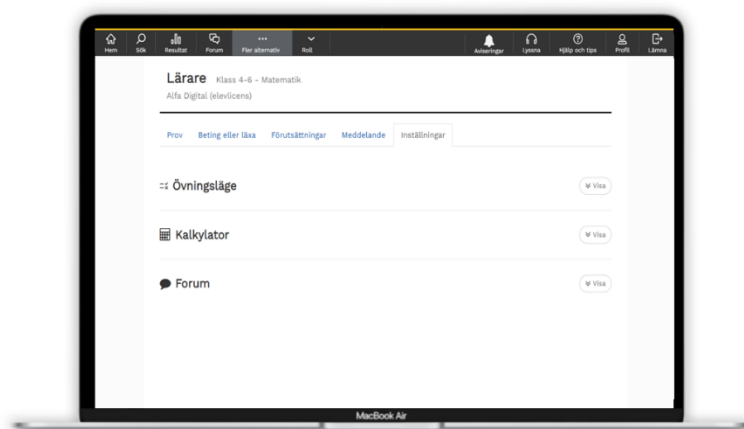
Flera Alternativ

The screenshot shows the 'Fler alternativ' menu with a pink circle and the number '1' highlighting it. The menu includes options for 'Hem', 'Sök', 'Resultat', 'Forum', 'Fler alternativ', 'Roll', 'Aviseringar', 'Lyssna', 'Hjälp och tips', 'Profil', and 'Lämna'. Below the menu, there are three main sections: 'Lärarguide Matematik Alfa', '1. Taluppfattning och huvudräkning', '2. De fyra räknesätten', and '3. Tid och statistik'. Each section has a corresponding icon and a '...' button. To the right, there is a sidebar for 'Klass 6' with a dropdown menu showing 'Klass 4-6 - Matematik Alfa Digital (e)'. Below this, there are sections for 'ATT GÖRA' (0), 'Prov' (0), and 'Meddelanden' (0), each with a '+' button and a dropdown arrow. The 'ATT GÖRA' section shows 'Inga planerade uppgifter'. The 'Prov' section shows 'Inga prov planerade'. The 'Meddelanden' section shows 'Inga meddelanden att visa'.

1. Flera alternativ

Genom att klicka på Fler alternativ så kan du välja mellan flera funktioner.

Du kan skapa egna prov eller använda färdiga. Du kan skapa beting eller läxa, sätta olika förutsättningar, skapa meddelanden eller via inställningar få fler alternativ.



Aviseringar och Profil

1

Videor för lärare – så här gör du

Lärarguide Matematik Alfa

1. Taluppfattning och huvudräkning

2. De fyra räknesätten

3. Tid och statistik

Klass 6

Klass 4-6 - Matematik Alfa Digital (elevlicens)

ATT GÖRA 0

Inga planerade uppgifter

Prov 0

Inga prov planerade

Meddelanden 0

Inga meddelanden att visa

1. Aviseringar

Här får du nyheter och information om läromedlet.

2. Profil

Här kan du se och redigera dina inställningar.

2

PROFIL

My Downloads

Pia 46

redigera bild

E-postinställningar:

Visa e-post till klasskamrater: Nej

Forumaktivitet: En gång om dagen, bara på egna forumaktiviteter

Meddelanden få e-post från lärare: Ja

redigera

Typ:

Teacher

Grupper:

Klass 4-6 - Matematik Alfa Digital (elevlicens)

Klass 4-6 - Matematik Alfa Digitalt

Övningsmaterial (elevlic)

Klass 4-6 - Matematik Beta Digital (elevlicens)

Klass 4-6 - Matematik Beta Digitalt

Övningsmaterial (elevlic)

Klass 4-6 - Matematik Gamma Digital (elevlicens)

Klass 4-6 - Matematik Gamma Digitalt

Övningsmaterial (elevli)

Aktivera offentlig profil: Ja

redigera