

Connectez-vous

Vodafone Mobile Wi-Fi
R216

Vodafone
Power to you

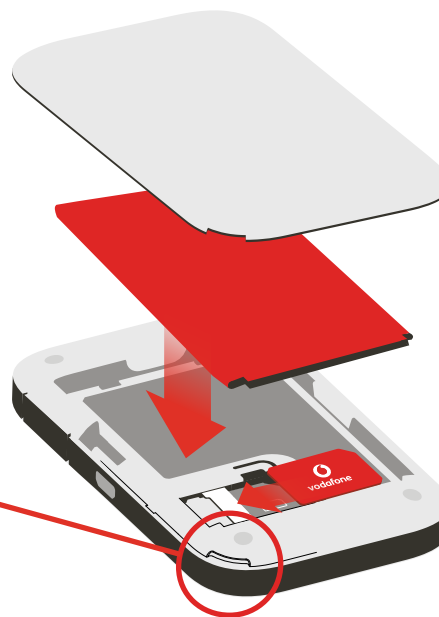
Vos nom et mot de passe pour le réseau
Vodafone Mobile Wi-Fi.

Autocollant SSID ici

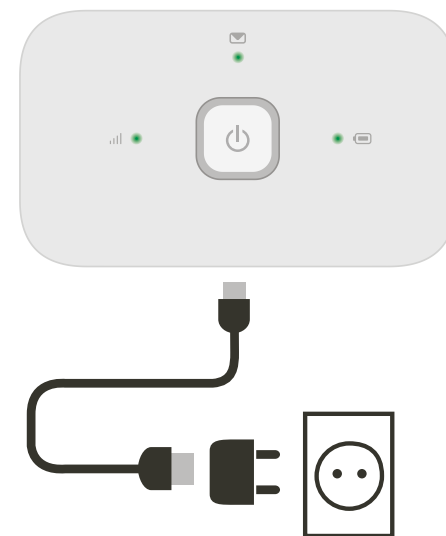
1 Ouvrez



2 Insérez la carte SIM et fermez

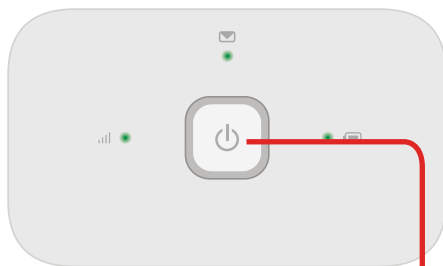


3 Chargez



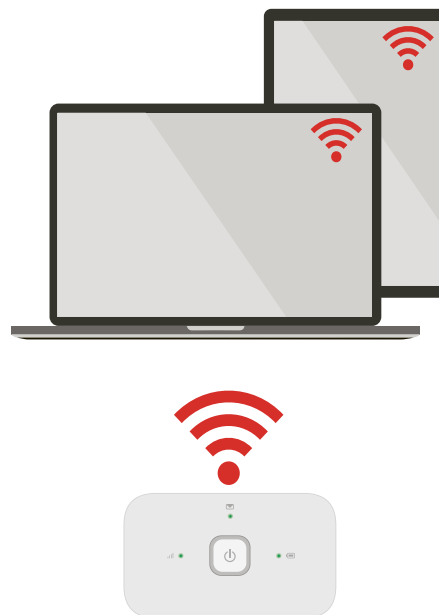
Note: vous pouvez également charger l'appareil en utilisant une prise USB de votre ordinateur.

4 Commencez



Maintenez enfoncée la touche marche/arrêt

5 Connectez



Sur votre ordinateur, choisissez les paramètres des réseaux Wi-Fi, des smartphones ou des tablettes, puis sélectionnez le nom de votre réseau Mobile Wi-Fi.

Entrez le mot de passe pour vous connecter et ouvrez l'application Web.

Quand vous vous connectez au réseau pour la première fois, il peut vous être demandé d'activer votre carte SIM. Si votre carte SIM doit être débloquée, allez sur le site <http://vodafonemobile.wifi> et entrez le code PIN de votre carte SIM.

Tournez la page pour en apprendre davantage sur l'utilisation de votre téléphone Wi-Fi Vodafone.

Utilisation de l'application Web

Application Web Vodafone pour téléphone mobile

Vous trouverez l'application Web sur <http://vodafonemobile.wifi> si elle n'apparaît pas automatiquement quand vous vous connectez.

Onglets de navigation


Sélectionnez Mobile Wi-Fi pour une vue générale, SMS pour les messages, ou Compte pour les détails de votre compte.

Connexion

Vous permet de voir des informations supplémentaires et d'apporter des changements.

Utilisez le mot de passe "admin" pour vous connecter.

Que signifient les DELs



Signal de haut débit mobile

- Bon
- Faible
- Pas de réseau

SMS

- Nouveau SMS
- (Clignotant) Boîte de réception complète

Charge de la batterie

- Bon
- (Clignotant) Chargeant
- Faible
- (Respiration lente) En réserve

Note: bien que votre R216 est mise à jour, tous les voyants clignotent jusqu'à ce qu'il soit redémarré.

Pour en savoir plus sur votre appareil, veuillez visitez le site vodafone.com/R216



Le terme "Mobile Broadband" associé à la représentation des oiseaux est une marque déposée de GSMC Limited.

You have purchased a product which uses source code of software licensed under the GNU General Public License (GPL) or Lesser GNU General Public License (LGPL) or some other open source licenses allowing source code distribution to you. We offer you a complete copy of the corresponding source code, which is available for download within a period of three years from the distribution of the product and is free of charge. You may download the source codes from <http://vodafone.com/R216>

© Vodafone Group 2015. Vodafone et les logos Vodafone sont des marques commerciales du Vodafone Group. Les noms de produits ou de sociétés mentionnés dans le présent document peuvent être des marques commerciales appartenant à leurs détenteurs respectifs.

Boîte de réception

Vous permet de voir les messages SMS sur votre service.

Aide

Vous permet d'obtenir des informations complètes pour résoudre un problème.

Panneau d'état

Vous permet de voir l'état et autres données de votre téléphone mobile et son réseau Wi-Fi.
(Note: = connexion limitée.)

Téléchargez l'appli du moniteur

L'application Moniteur Vodafone Mobile Wi-Fi est un moyen simple et rapide de surveiller votre réseau sur un smartphone ou une tablette.

Téléchargez l'appli depuis la boutique d'applications de votre appareil, ou scannez le code QR correct de cette page pour aller dans la boutique d'applications.

iOS
(iPhone ou iPad)



Android
(smartphone ou tablette)

