

Fold 1
(mountain)

Fold 2
(valley)

Fold 3
(mountain)

Connettiti il tuo
Vodafone Mobile Wi-Fi
R218h

Vodafone
Power to you

Il nome di rete e password
del tuo Vodafone Mobile WiFi

Qui l'adesivo SSID

VF R218h IT.indd 1


Fold 1
(mountain)

Fold 2
(valley)


Fold 3
(mountain)

24/07/2017 8:57 am

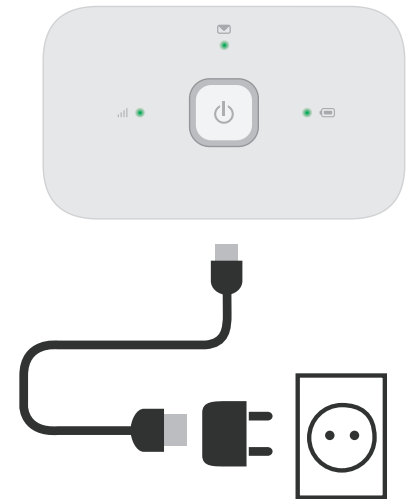
1 Apertura vano batteria



2 Inserimento SIM e batteria

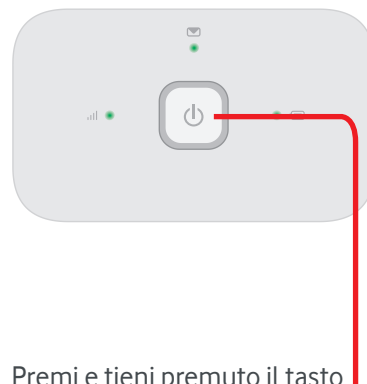


3 Caricamento



Nota: la porta USB del computer può essere utilizzata anche per l'alimentazione.

4 Avvio



Premi e tieni premuto il tasto di accensione.

5 Connessione



Seleziona Wi-Fi nelle impostazioni di computer, smartphone o tablet, quindi seleziona il nome della rete mobile Wi-Fi. Immetti la password per connetterti al dispositivo Wi-Fi e apri l'app per iniziare a navigare.

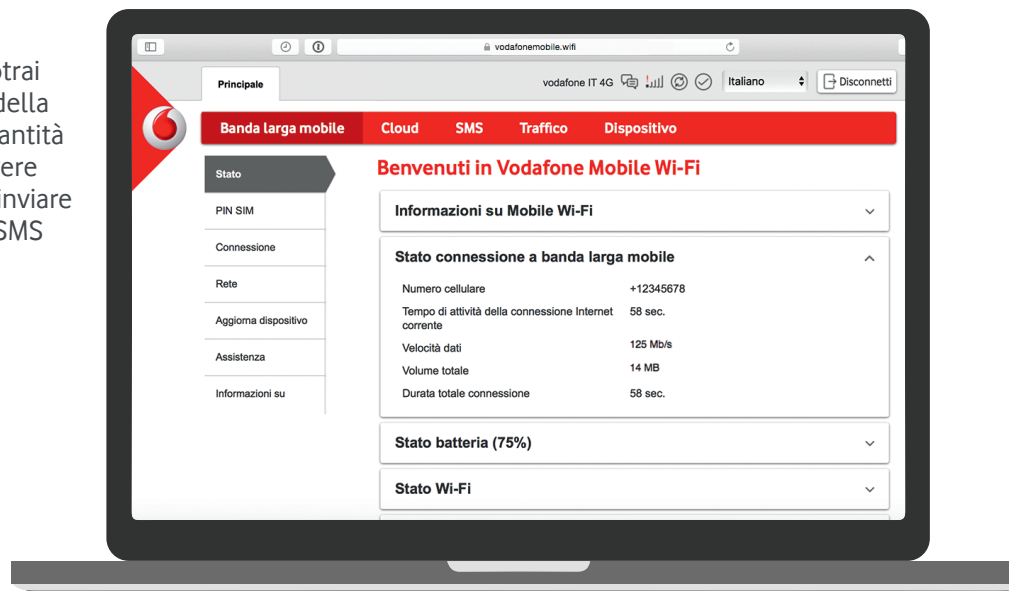
Alla prima connessione alla rete, potrebbe essere necessario sbloccare la SIM. Nel caso fosse necessario sbloccare la SIM, vai sulla pagina web di controllo del dispositivo all'indirizzo <http://vodafonemobile.wifi> e immetti il PIN della SIM.

Capovolgi per maggiori informazioni sull'uso di Vodafone Mobile Wi-Fi.

Uso dell'interfaccia web su vodafonemobile.wifi

L'app web è disponibile sul sito vodafonemobile.wifi se non viene visualizzata automaticamente quando effettui la connessione. Quindi accedi con la password **admin**.

Successivamente, potrai visualizzare lo stato della rete e del Wi-Fi, la quantità di dati utilizzati, ricevere assistenza e persino inviare e ricevere messaggi SMS dal computer.



Scarica l'app di monitoraggio

L'app Vodafone Mobile Wi-Fi Monitor consente di monitorare in modo semplice e rapido il dispositivo e la rete su uno smartphone o un tablet.

Scarica l'app dall'app store del tuo dispositivo oppure scansiona il codice QR che trovi qui accanto per essere indirizzato direttamente alla sezione corretta dell'app store.


iOS
(iPhone
o iPad)



Android
(smartphone
o tablet)



Cosa indicano le spie



Segnale banda larga mobile

- Buono
- Debole
- Nessuna rete

Messaggi SMS

- Nuovo SMS
- (Lampeggiante) Casella di posta in arrivo piena

Carica batteria

- Buona
- (Lampeggiante) In carica
- Bassa

Nota: durante l'aggiornamento di R218h tutte le spie emettono una luce verde lampeggiante fino al riavvio.

Per maggiori informazioni sul dispositivo, visita il sito vodafone.com/R218h.

© Vodafone Group 2017. Vodafone e il logo Vodafone sono marchi del Gruppo Vodafone. Altri nomi di prodotti o società qui menzionati possono essere marchi dei rispettivi proprietari.