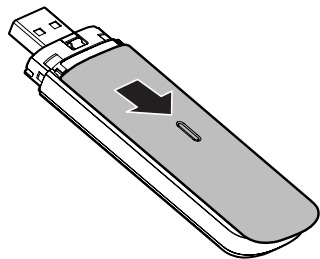
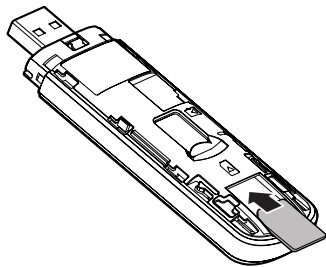


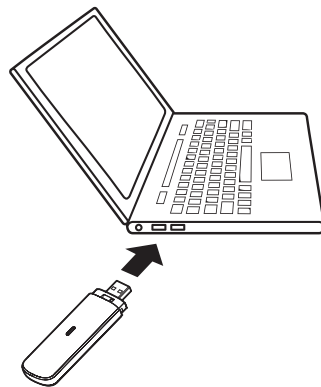
1. Abrir



2. Inserir SIM e fechar



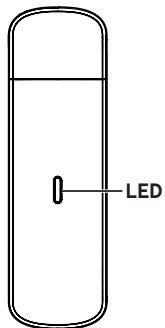
3. Ligar



4. Ligar

Quando inserir a pen USB no seu computador e encontrar um bom sinal de dados, a ligação à Internet será efetuada automaticamente. Pode igualmente ser-lhe pedido que introduza o número PIN do cartão SIM que colocou na sua pen USB.

O indicador LED



Vermelho estável - Estado do erro

Verde estável - Registrado em 3G/2G

Piscar verde - Ligado a 3G/2G

Azul estável - Registrado em 4G

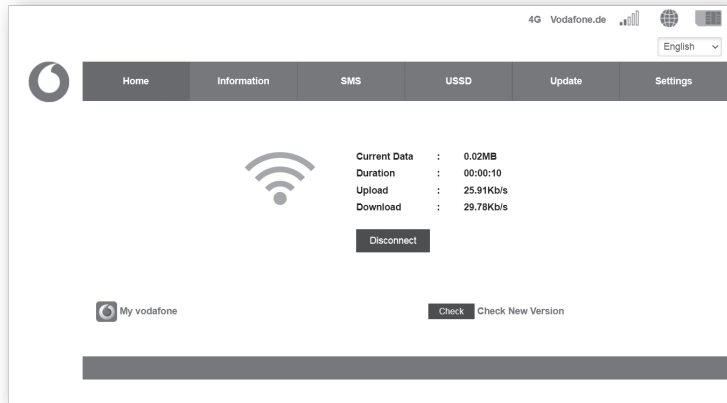
Piscar azul - Ligado a 4G

Utilizar a interface Web em vodafonemobile.vmb

Basta introduzir **vodafonemobile.vmb** no seu browser.

Depois pode ver a rede e estado do Wi-Fi, a quantidade de dados

utilizados, gerir as definições de roaming, obter ajuda e suporte e até enviar e receber mensagens SIM a partir do seu computador.



Vodafone K5161z
Guia de início rápido

