


Conectarse
Connect ultra 6Z

Vodafone
Power to you

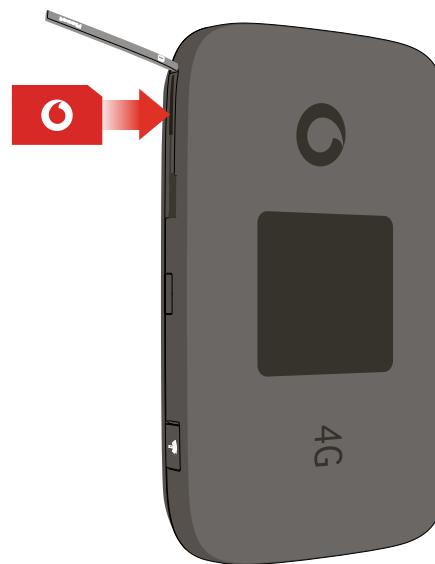
Identificación Wi-Fi Vodafone móvil
y contraseña.

Pegatina SSID

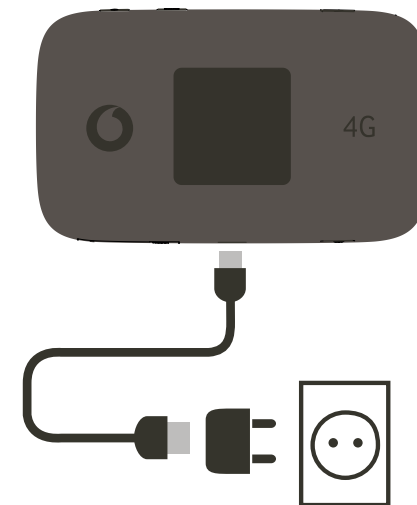
1 Abrir



2 Insertar la tarjeta SIM y cerrar



3 Cargar

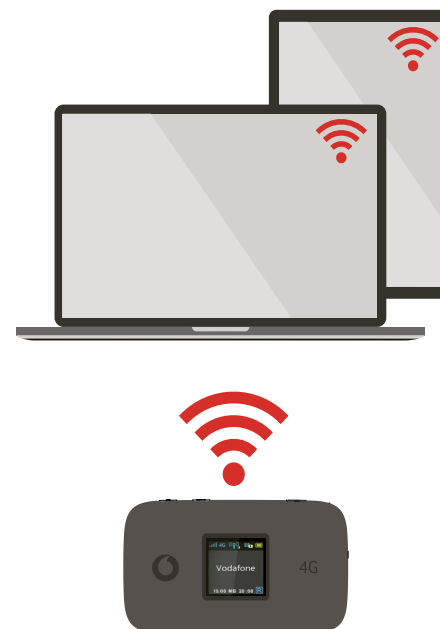
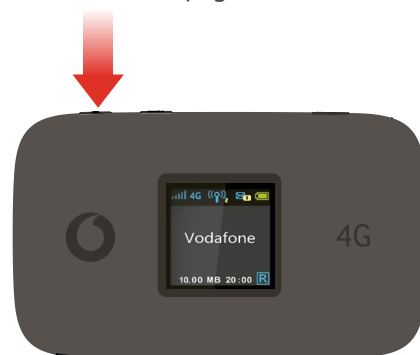


Nota: también puedes utilizar el puerto USB de tu ordenador para cargar.

Utiliza solo el cargador correcto para tu región, HW-050200X3W. La «x» puede representar U, E, B, A, o J, en función de tu región. Consulta a tu operador de red móvil para obtener información detallada sobre un cargador específico.

4 Empezar

Pulsa y mantén pulsado el botón de encendido/apagado 



5 Conectividad

Selecciona Wi-Fi en los ajustes de tu ordenador, smartphone o tablet y selecciona el nombre de tu red Wi-Fi para móvil.

Introduce la contraseña para establecer la conexión y abrir la aplicación web.

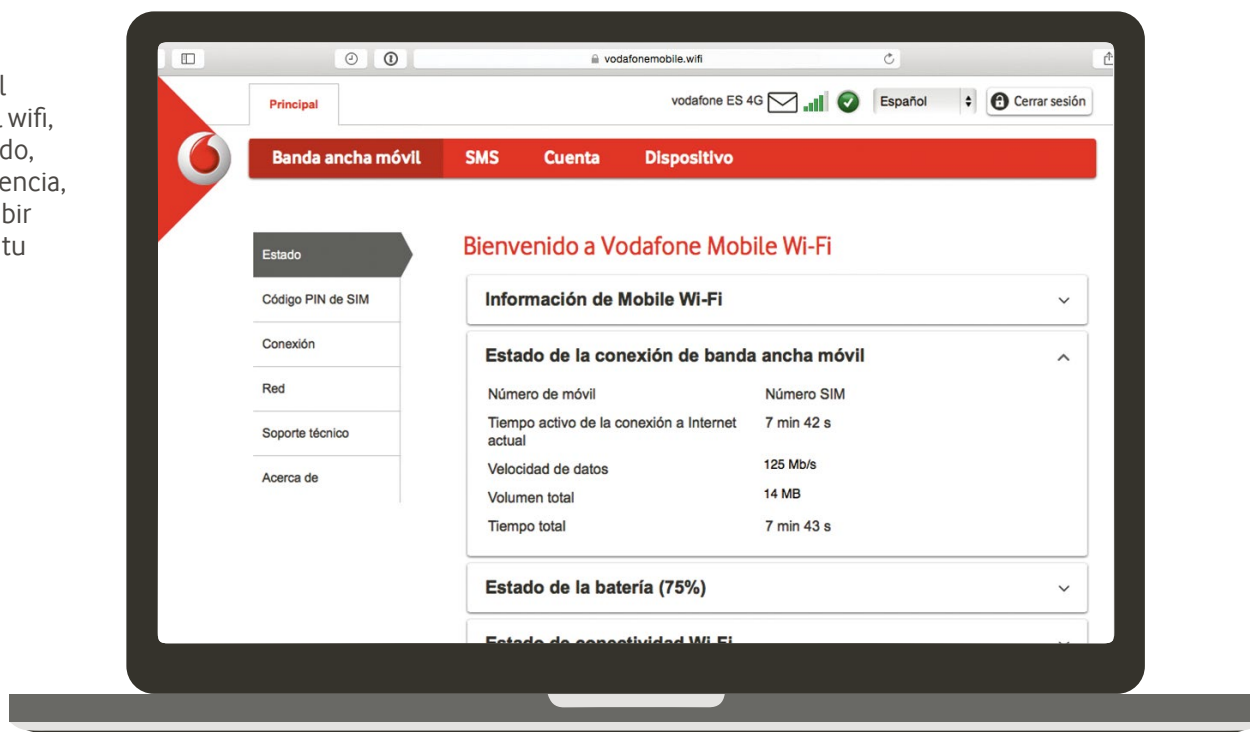
Cuando te conectes a la red por primera vez es posible que tengas que activar la tarjeta SIM. Si el sistema te pide que desbloquee tu tarjeta SIM, entra en <http://vodafonemobile.wifi> e introduce el PIN de tu tarjeta SIM.

Pasa página para obtener más información sobre cómo utilizar tu Wi-Fi Vodafone Móvil.

Uso de la interfaz web en vodafonemobile.wifi

Puedes encontrar la aplicación web en vodafonemobile.wifi si no aparece automáticamente cuando te conectes. A continuación, inicia sesión con la contraseña **admin**.

Después podrás ver el estado de tu red y del wifi, los datos que has usado, obtener ayuda y asistencia, e incluso enviar y recibir mensajes SMS desde tu ordenador.



Descargar la app para realizar consultas

La aplicación Wi-Fi Vodafone Móvil es una forma rápida y fácil de ver la red desde un Smartphone o tablet.

Descarga la app en la tienda de aplicaciones de tu dispositivo o escanea el código QR correspondiente para ir a la tienda de aplicaciones.

iOS
(iPhone
o iPad)



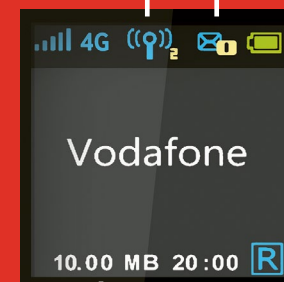
Android
(smartphone o
tablet)



Qué muestra la pantalla

Estado de conectividad Wi-Fi y número de usuarios

Mensajes no leídos



Indicación acumulativa del volumen de datos cargados o descargados

Indicador de roaming

Tiempo de conexión

Nota: presionando la tecla FUNC en el lateral de tu R226 se muestra en pantalla un menú con opciones: presiona de nuevo la tecla de FUNC para desplazarse hacia abajo y presiona la tecla de encendido para seleccionar.

Para más información sobre tu dispositivo, visita vodafone.com/connectultra6z



“El término “Banda ancha móvil” junto con el diseño de los ‘pájaros’ es una marca comercial de GSMC Limited.

© Vodafone Group 2015. Vodafone y los logotipos Vodafone son marcas comerciales del Vodafone Group. Otros productos y nombres de empresas mencionados en este documento pueden ser marcas comerciales de sus respectivos propietarios.