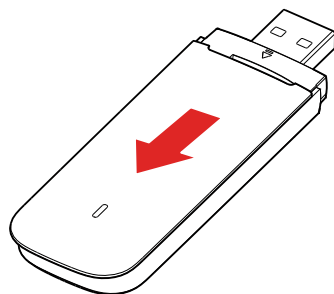


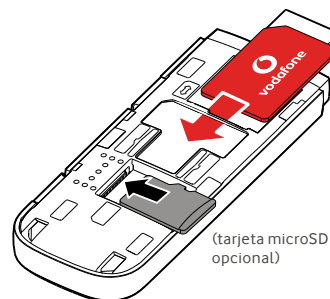
Conéctate
Vodafone
Connect USB
speed 6

Vodafone
Power to you

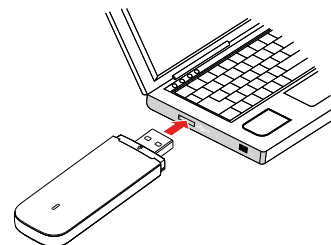
1 Abrir



2 Introducir SIM y cerrar



3 Insertar



4 Conectar

Una vez que el módem USB haya instalado los controladores en tu ordenador y encontrado una buena señal de datos, estarás conectado a internet.

Quizá debas introducir también el número PIN de la tarjeta SIM que has instalado en el módem USB.

También puedes comprobar la conexión usando el administrador de conexiones del ordenador.

5 Controlar

Podrás obtener información sobre la red y uso de datos, cambiar los ajustes y enviar mensajes SMS con tu ordenador escribiendo VodafoneMobile.vmb directamente en tu navegador o instalando la aplicación Vodafone Mobile Broadband (VMB).

Cuando hayas instalado la aplicación VMB, podrás también acceder a información y ajustes.

Para Windows 8® y Windows 10®

Puedes descargar e instalar la aplicación Vodafone Mobile Broadband (VMB) gratuita de la Tienda Windows.

Para Mac OS 10.7 y versiones posteriores

Haz doble clic en el icono VMB que se mostrará en el escritorio de OS X cuando conectes el módem USB para instalar la aplicación VMB.

Para Windows® Vista® y Windows 7®

Cuando conectes el módem USB por primera vez, la aplicación VMB se instalará automáticamente y se abrirá el navegador en la página VodafoneMobile.vmb.

Para obtener más información sobre cómo utilizar Vodafone Connect USB speed 6, lee el reverso de esta página.

Uso de la interfaz web en vodafonemobile.vmb

Solo tienes que introducir **vodafonemobile.vmb** en tu navegador.

Aquí podrás ver los datos que has usado, podrás obtener ayuda y asistencia e incluso enviar y recibir mensajes SMS desde tu ordenador.



Uso de la aplicación VMB

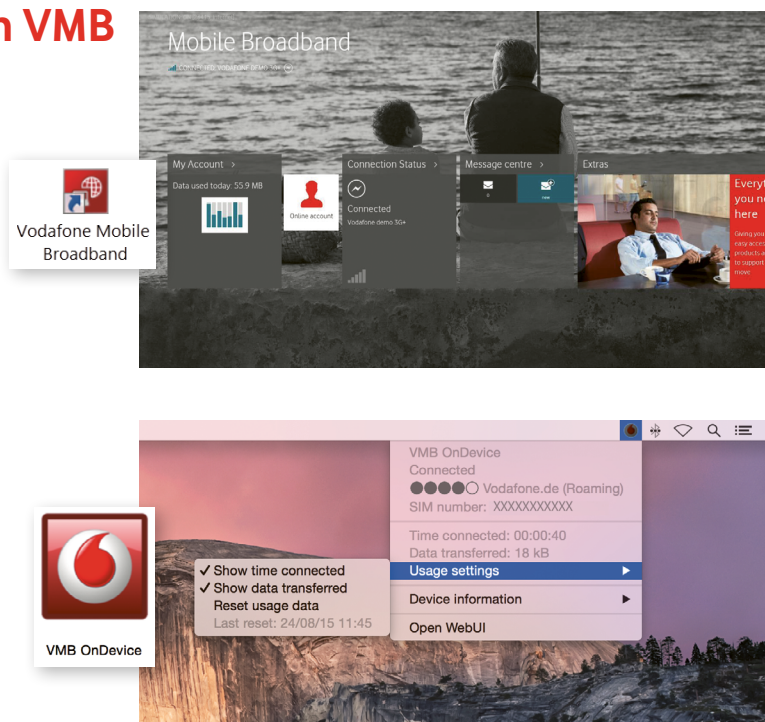
Para que puedas administrar tu módem USB más rápido, utiliza la aplicación VMB.

Para Windows 8/10

Haz clic en el mosaico Windows para abrir la aplicación, que te ofrecerá todos los controles y ayuda que necesites.

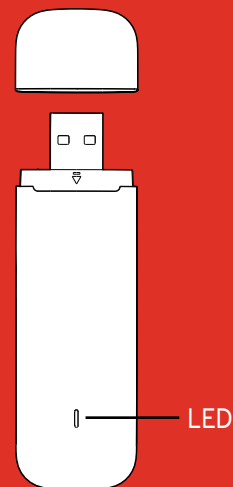
Para Mac OS

Una vez que la aplicación VMB esté instalada, puedes administrar tu módem USB haciendo clic en el icono VMB de la barra de menú, que muestra un menú desplegable.



La luz LED

- Red GPRS disponible
- Conexión por GPRS`
- Red 3G disponible
- Conexión por 3G
- Conexión por banda ancha 3G
- En una zona 4G LTE: comprueba una ventana de conexión para ver si estás conectado.



Código abierto:
Los usuarios de Windows 8 y 10 encontrarán el Aviso de código abierto en una unidad virtual llamada «OpenSource», disponible automáticamente.

© Vodafone Group 2015. Vodafone y los logotipos Vodafone son marcas comerciales del Vodafone Group. Otros productos y nombres de empresas mencionados en este documento pueden ser marcas comerciales de sus respectivos propietarios.