


Συνδεθείτε Vodafone Mobile Wi-Fi R218

Vodafone
Power to you

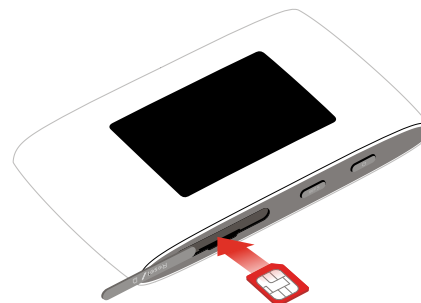
Όνομα δικτύου Vodafone Mobile Wi-Fi
και κωδικός πρόσβασης

Ετικέτα SSID εδώ

1 Ανοίξτε

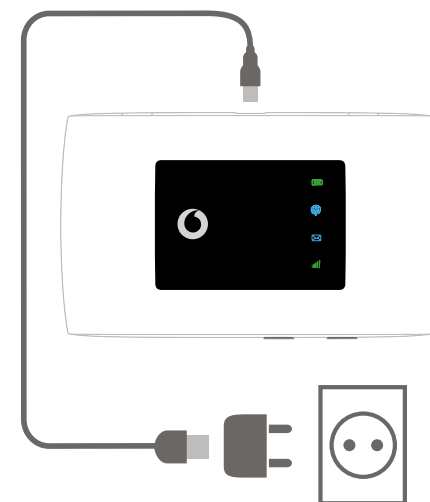


2 Τοποθετήστε την κάρτα microSIM




Σημείωση: η χρήση των SIM card adapters μπορεί να προκαλέσει βλάβη στην υποδοχή της κάρτας SIM.

3 Φορτίστε



4 Ξεκινήστε



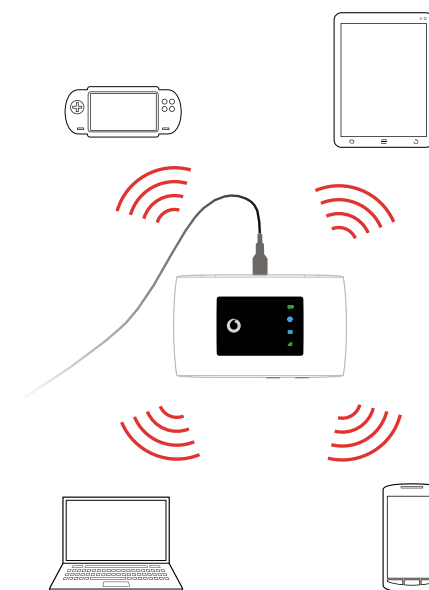
Πατήστε παρατεταμένα
το κουμπί
ενεργοποίησης

5 Συνδεθείτε

Επιλέξτε Wi-Fi στις ρυθμίσεις του υπολογιστή, του smartphone ή του tablet σας. Κατόπιν, επιλέξτε το όνομα δικτύου Mobile Wi-Fi.

Εισαγάγετε τον κωδικό πρόσβασης για να συνδεθείτε και ανοίξτε την εφαρμογή web.

Όταν συνδεθείτε στο δίκτυο για πρώτη φορά, μπορεί να σας ζητηθεί να ενεργοποιήσετε την κάρτα SIM. Αν σας ζητηθεί να ξεκλειδώσετε την κάρτα SIM, μεταβείτε στη διεύθυνση <http://vodafonemobile.wifi> και εισαγάγετε το PIN για την κάρτα SIM.

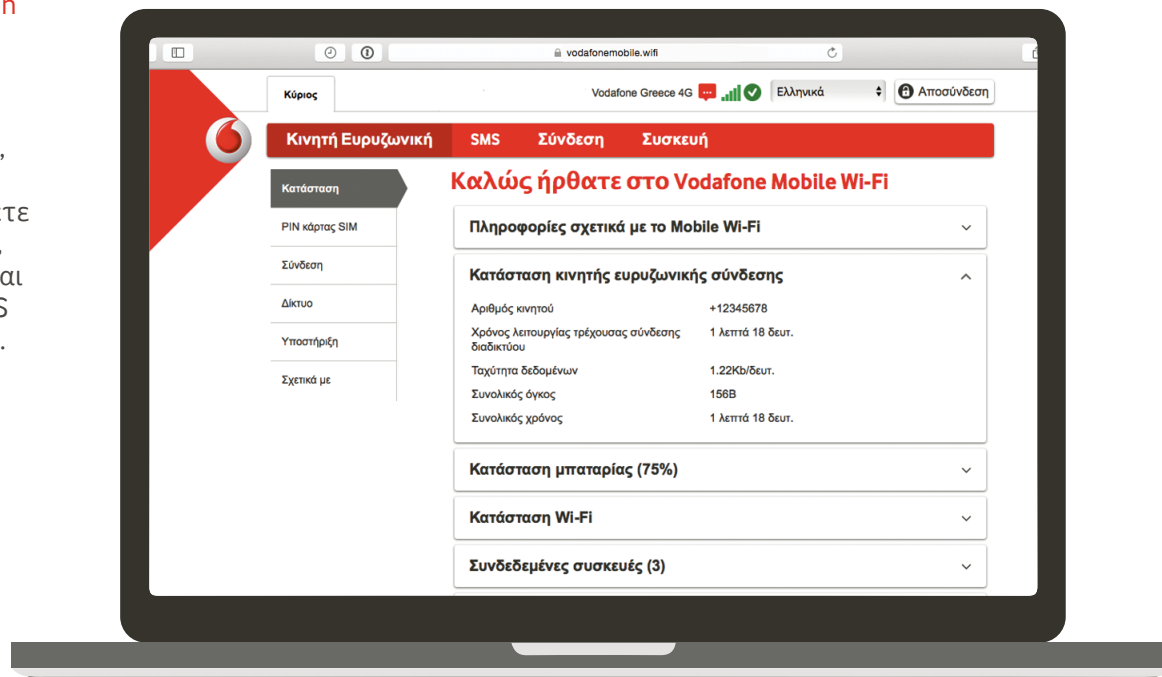


Δείτε στην πίσω σελίδα για περισσότερες πληροφορίες σχετικά με τη χρήση του Vodafone Mobile Wi-Fi.

Χρήση της εφαρμογής web

Μπορείτε να βρείτε το web app στο vodafonemobile.wifi αν δεν εμφανιστεί αυτόματα καθώς συνδέεστε. Χρησιμοποιείστε τον κωδικό πρόσβασης **admin** για να συνδεθείτε.

Στη συνέχεια μπορείτε να δείτε το δίκτυό και την κατάσταση του Wi-Fi, πόσα δεδομένα έχετε χρησιμοποιήσει, να λάβετε βοήθεια και υποστήριξη, και επίσης να στείλετε και να λάβετε μηνύματα SMS από τον υπολογιστή σας.



Λήψη της εφαρμογής monitor

Με την εφαρμογή Vodafone Mobile Wi-Fi Monitor μπορείτε να παρακολουθείτε το δίκτυό σας σε ένα smartphone ή tablet γρήγορα και εύκολα.

Κάντε λήψη της εφαρμογής από το κατάστημα εφαρμογών της συσκευής σας ή σαρώστε τον κατάλληλο κωδικό QR εδώ για να μεταφερθείτε στο κατάστημα εφαρμογών.

iOS
(iPhone
ή iPad)



Android
(smartphone ή
tablet)



Ενδείξεις LED

Μπαταρία



Χαμηλή ισχύς



Φόρτιση



OK

Σήμα Wi-Fi



Wi-Fi κλειστό



WPS ενεργό



Wi-Fi (WLAN) ενεργό

Μηνύματα κειμένου SMS



Κανένα SMS



(Αναβοσβήνει αργά:)
Φάκελος εισερχομένων
SMS πλήρης



(Αναβοσβήνει γρήγορα:)
Ενημέρωση συσκευής
διαθέσιμη στο
vodafonemobile.wifi



Μη αναγνωσμένα SMS

Mobile Broadband



Συνδεδεμένο με 4G



Συνδεδεμένο με 2G/3G



Χαμηλό σήμα



Δεν έχει εντοπιστεί SIM, ή
απαιτείται κωδικός PIN

Για περισσότερες πληροφορίες σχετικά με τη συσκευή σας, επισκεφτείτε τη διεύθυνση vodafone.com/R218



Ο όρος «Mobile Broadband» καθώς και το γραφικό με τους γλάρους είναι εμπορικά σήματα της GSMC Limited.

© Vodafone Group 2017. Η ονομασία Vodafone και τα λογότυπα της Vodafone είναι εμπορικά σήματα του Vodafone Group. Κάθε προϊόν ή επωνυμία εταιρείας που μνημονεύεται στο παρόν έγγραφο μπορεί να είναι εμπορικό σήμα του αντίστοιχου κατόχου του.