


## Connetti il tuo Vodafone Mobile Wi-Fi R218

**Vodafone**  
Power to you

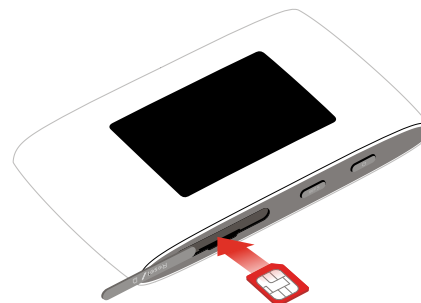
Nome e password  
della rete Vodafone Mobile Wi-Fi.

Adesivo SSID qui

### 1 Aprire

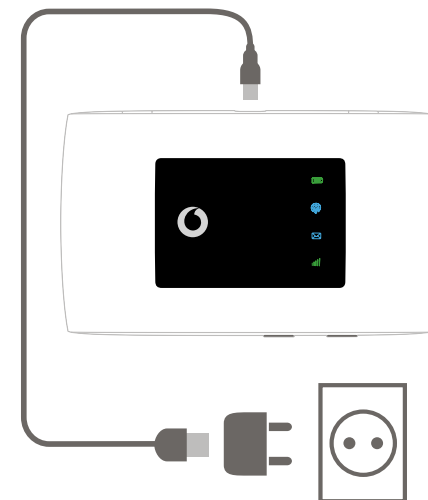


### 2 Inserisci la SIM e chiudi




Nota: l'utilizzo di adattatori per SIM card potrebbe danneggiare l'alloggiamento di lettura delle SIM.

### 3 Caricamento



### 4 Avvio



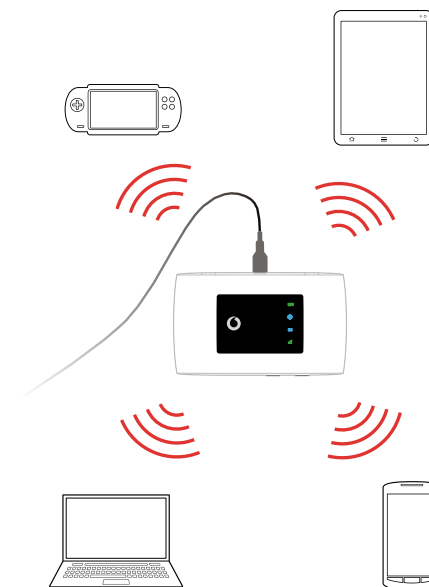
Premi e tieni premuto  
il tasto di accensione

### 5 Connessione

Seleziona Wi-Fi nelle impostazioni di computer, smartphone o tablet, quindi seleziona il nome della rete mobile Wi-Fi.

Immetti la password per connetterti al dispositivo Wi-Fi e apri l'app per iniziare a navigare.

Alla prima connessione alla rete, potrebbe essere necessario sbloccare la SIM. Nel caso fosse necessario sbloccare la SIM, vai sulla pagina web di controllo del dispositivo all'indirizzo <http://vodafonemobile.wifi> e immetti il PIN della SIM.

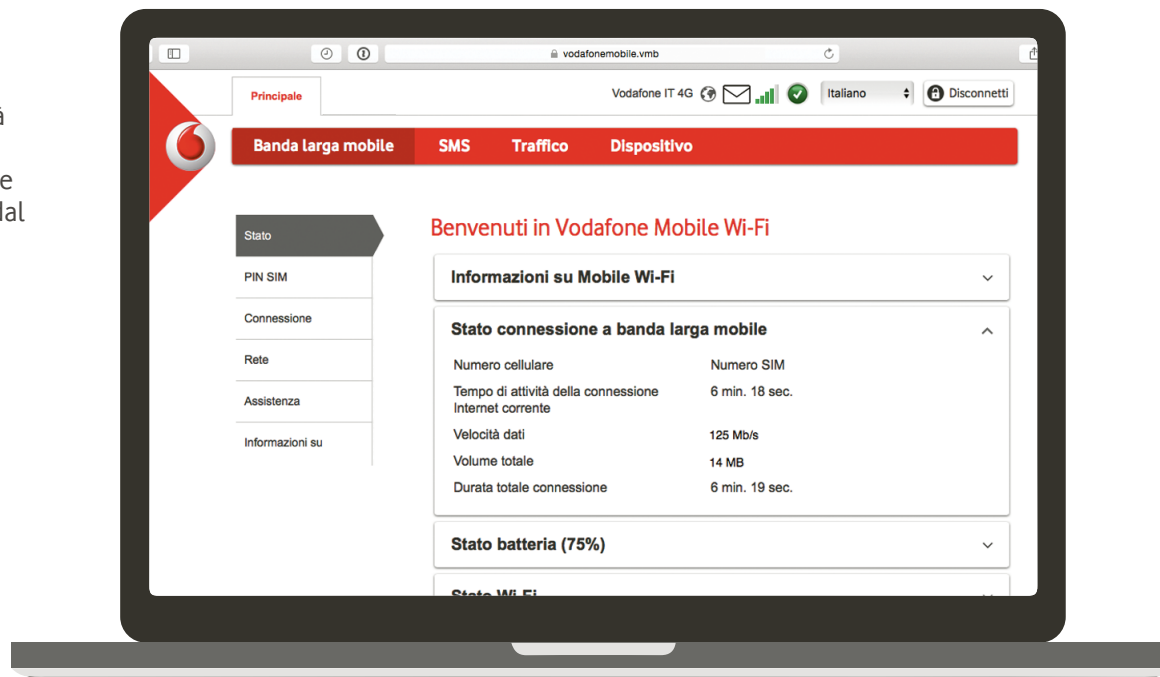


Capovolgiti per maggiori informazioni sull'uso di Vodafone Mobile Wi-Fi.

# Uso dell'interfaccia web su vodafonemobile.wifi

L'app web è disponibile sul sito [vodafonemobile.wifi](http://vodafonemobile.wifi) se non viene visualizzata automaticamente quando effettui la connessione. Quindi accedi con la password **admin**.

Successivamente, potrai visualizzare lo stato della rete e del Wi-Fi, la quantità di dati utilizzati, ricevere assistenza e persino inviare e ricevere messaggi SMS dal computer.



## Scarica l'app di monitoraggio

L'app Vodafone Mobile Wi-Fi Monitor consente di monitorare in modo semplice e rapido il dispositivo e la rete su uno smartphone o un tablet.

Scarica l'app dall'app store del tuo dispositivo oppure scansiona il codice QR che trovi qui accanto per essere indirizzato direttamente alla sezione corretta dell'app store.

iOS  
(iPhone  
o iPad)



Android  
(smartphone o  
tablet)



## Legenda LED

### Batteria



Bassa



In carica



Buona

### Segnale Wi-Fi



Wi-Fi spento



WPS attivo



Wi-Fi (WLAN) attivo

### Messaggi SMS



Nessun SMS



(lampeggia lentamente)  
Casella SMS piena



(lampeggia velocemente)  
Un aggiornamento del  
prodotto è disponibile su  
[vodafonemobile.wifi](http://vodafonemobile.wifi)



SMS non letto

### Mobile Broadband



Connesso al 4G



Connesso a 2G/3G



Segnale basso



Nessuna sim trovata o  
richiesto il codice PIN.



Il termine "Mobile Broadband", unitamente al logo con l'immagine degli uccelli in volo, è un marchio di GSMC Limited.

© Vodafone Group 2017. Vodafone e il logo Vodafone sono marchi del Gruppo Vodafone. Altri nomi di prodotti o società qui menzionati possono essere marchi dei rispettivi proprietari.