

Fold 1  
(mountain)

Fold 2  
(valley)

Fold 3  
(mountain)

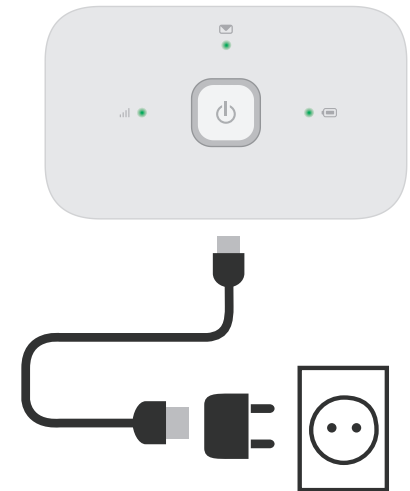


## 1 Ανοίξτε

## 2 Τοποθετήστε την κάρτα SIM

## 3 Φορτίστε

**Συνδεθείτε**  
Vodafone Mobile Wi-Fi  
R218h

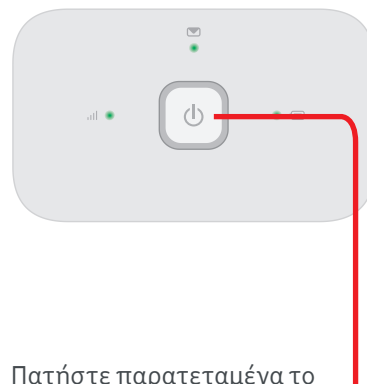
**Vodafone**  
Power to you



Σημείωση: μπορείτε να χρησιμοποιήσετε και τη θύρα USB του υπολογιστή σας για τροφοδοσία.

## 4 Ξεκινήστε

## 5 Συνδεθείτε



Πατήστε παρατεταμένα το κουμπί ενεργοποίησης



Επιλέξτε Wi-Fi στις ρυθμίσεις του υπολογιστή, του smartphone ή του tablet σας. Κατόπιν, επιλέξτε το όνομα δικτύου Mobile Wi-Fi.

Εισαγάγετε τον κωδικό πρόσβασης για να συνδεθείτε και ανοίξτε την εφαρμογή web.

Όταν συνδεθείτε στο δίκτυο για πρώτη φορά, μπορεί να σας ζητηθεί να ενεργοποιήσετε την κάρτα SIM. Αν σας ζητηθεί να ξεκλειδώσετε την κάρτα SIM, μεταβείτε στη διεύθυνση <http://vodafonemobile.wifi> και εισαγάγετε το PIN για την κάρτα SIM.

Δείτε στην πίσω σελίδα για περισσότερες πληροφορίες σχετικά με τη χρήση του Vodafone Mobile Wi-Fi.

Όνομα δικτύου Vodafone Mobile  
Wi-Fi και κωδικός πρόσβασης

Ετικέτα SSID εδώ

Fold 1  
(mountain)

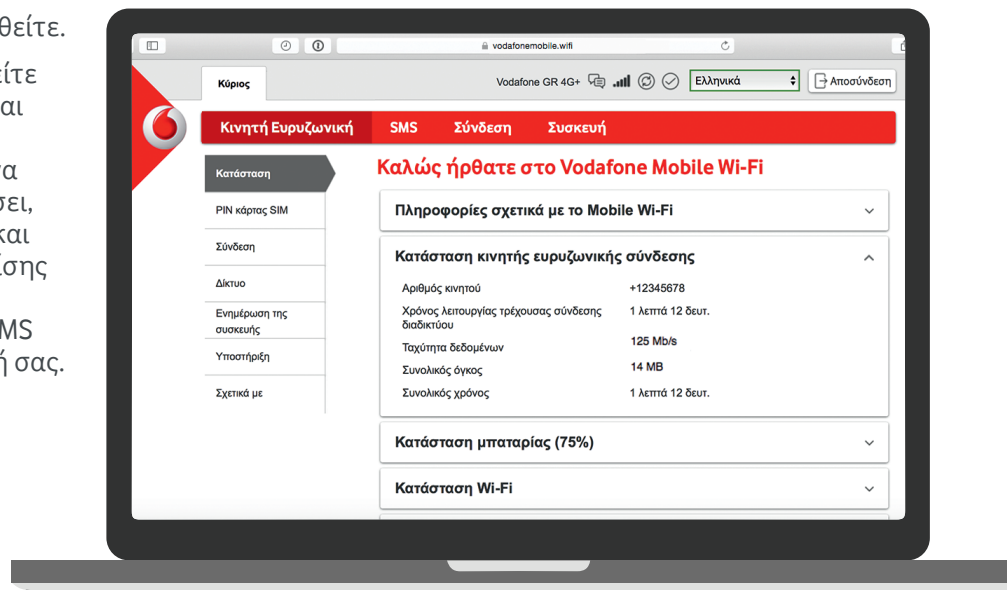
Fold 2  
(valley)

Fold 3  
(mountain)

## Χρήση της εφαρμογής web

Μπορείτε να βρείτε το web app στο [vodafonemobile.wifi](http://vodafonemobile.wifi) αν δεν εμφανιστεί αυτόματα καθώς συνδέεστε. Χρησιμοποιείτε τον κωδικό πρόσβασης **admin** για να συνδεθείτε.

Στη συνέχεια μπορείτε να δείτε το δίκτυο και την κατάσταση του Wi-Fi, πόσα δεδομένα έχετε χρησιμοποιήσει, να λάβετε βοήθεια και υποστήριξη, και επίσης να στείλετε και να λάβετε μηνύματα SMS από τον υπολογιστή σας.



## Λήψη της εφαρμογής monitor

Με την εφαρμογή Vodafone Mobile Wi-Fi Monitor μπορείτε να παρακολουθείτε το δίκτυό σας σε ένα smartphone ή tablet γρήγορα και εύκολα.

Κάντε λήψη της εφαρμογής από το κατάστημα εφαρμογών της συσκευής σας ή σαρώστε τον κατάλληλο κωδικό QR εδώ για να μεταφερθείτε στο κατάστημα εφαρμογών.

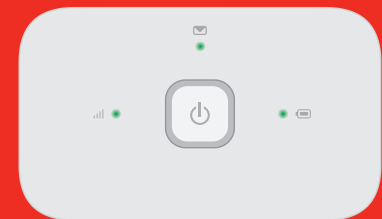
iOS  
(iPhone  
ή iPad)



Android  
(smartphone ή  
tablet)



## Τι σημαίνουν οι φωτεινές ενδείξεις



Σήμα κινητής ευρυζωνικής σύνδεσης

Εξαιρετικό σήμα

Χαμηλή ισχύς

Δεν υπάρχει δίκτυο

Μηνύματα κειμένου SMS

Νέο SMS

Αναβοσβήνει - Φάκελος εισερχομένων πλήρης

Φόρτιση μπαταρίας

Φορτισμένο

Αναβοσβήνει - Φόρτιση

Χαμηλή ισχύς

**Σημείωση:** κατά την ενημέρωση της συσκευής R218h όλες οι φωτεινές ενδείξεις θα αναβοσβήνουν πράσινες μέχρι την επανεκκίνηση.

Για περισσότερες πληροφορίες σχετικά με τη συσκευή σας, επισκεφτείτε τη διεύθυνση [vodafone.com/R218h](http://vodafone.com/R218h)

© Vodafone Group 2017. Η ονομασία Vodafone και τα λογότυπα της Vodafone είναι εμπορικά σήματα του Vodafone Group. Κάθε προϊόν ή επωνυμία εταιρείας που μνημονεύεται στο παρόν έγγραφο μπορεί να είναι εμπορικό σήμα του αντίστοιχου κατόχου του.