


**Ligue-se**  
Connect ultra 6Z

**Vodafone**  
Power to you

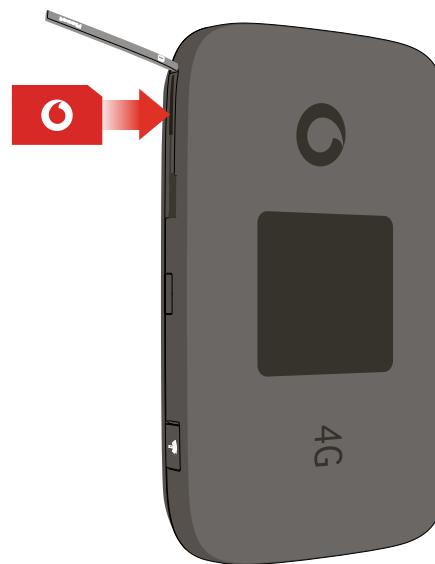
Nome do Vodafone mobile Wi-Fi  
e palavra-passe

Etiqueta do SSID

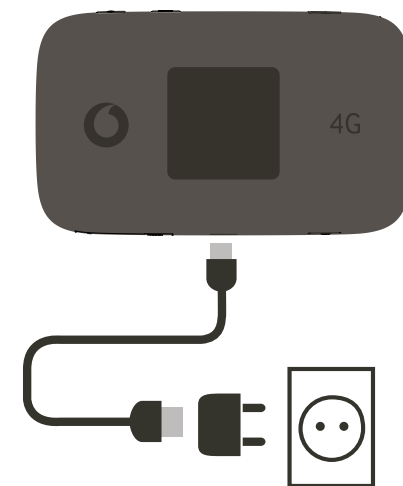
## 1 Abrir



## 2 Inserir o SIM



## 3 Carregar

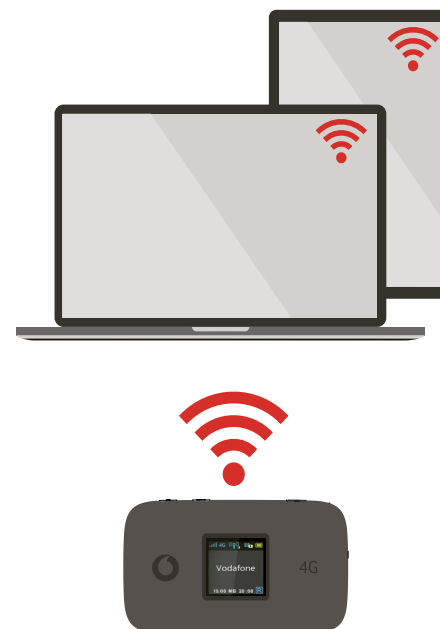



Nota: Também pode utilizar a porta USB do seu computador como fonte de alimentação.

Utilize apenas o carregador correto para a sua região – HW-050200X3W, onde o "x" será U, E, B, A ou J, dependendo da sua região. Para dados sobre um carregador específico, contacte a sua operadora de rede móvel.

## 4 Iniciar

Prima e mantenha premida a tecla de ligar



## 5 Ligar

Seleccione redes sem fios nas definições do seu computador, smartphone ou tablet e depois seleccione o nome da sua rede sem fios.

Digite a palavra-passe para ligar e abra a aplicação web.

Quando se liga à rede pela primeira vez, pode-lhe ser solicitada a activação do seu SIM. Caso lhe seja solicitado o desbloqueio do seu cartão SIM, vá a

<http://vodafonemobile.wifi>  
e digite o PIN do seu SIM.

Vire para obter mais informações sobre a utilização da sua internet móvel da Vodafone.

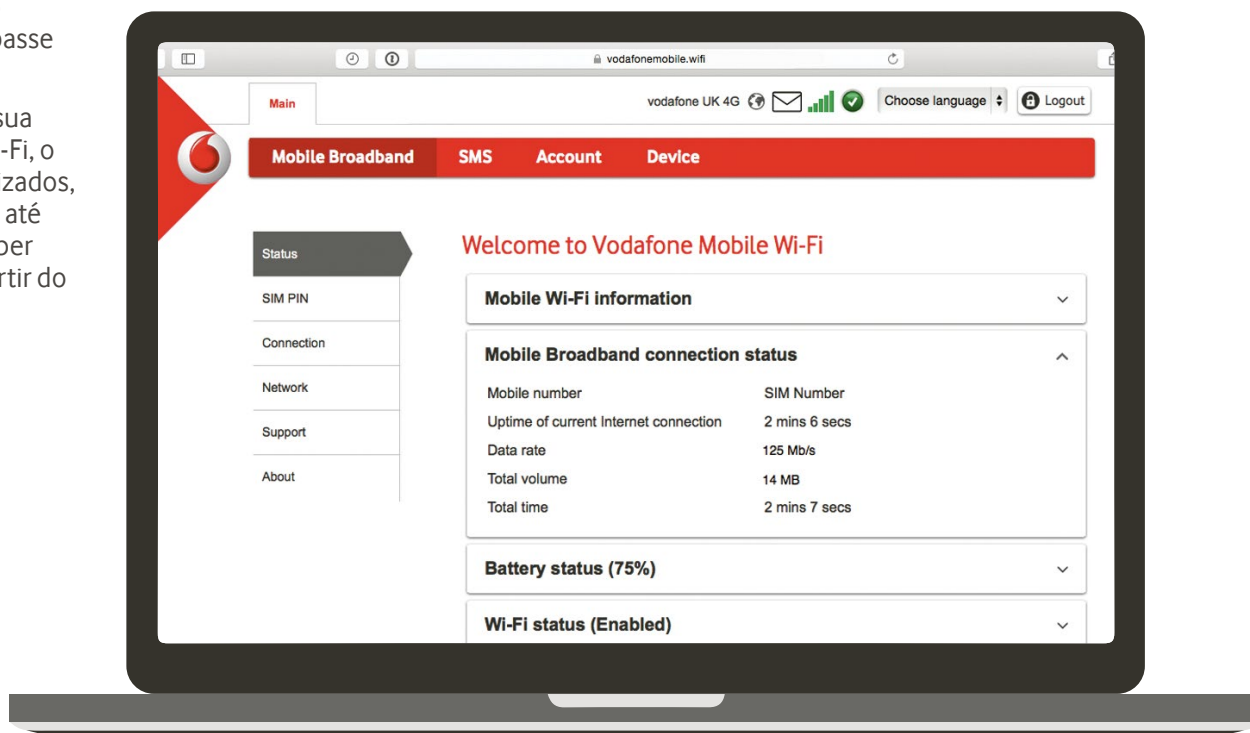
## Utilização da interface Web em vodafonemobile.wifi

Pode encontrar a aplicação web em

**vodafonemobile.wifi**

caso não apareça automaticamente quando estabelecer ligação. De seguida, inicie sessão utilizando a palavra-passe **admin**.

Depois, poderá ver a sua rede e o estado de Wi-Fi, o volume de dados utilizados, obter ajuda e apoio, e até mesmo enviar e receber mensagens SMS a partir do seu computador.



## Transferir a aplicação de monitorização

A aplicação Vodafone Mobile Wi-Fi Monitor permite-lhe monitorizar rápida e facilmente a sua rede num smartphone ou tablet.

Transfira a aplicação a partir da loja de aplicações do seu dispositivo ou efectue aqui a leitura do código QR apropriado para navegar até à loja de aplicações.

iOS  
(iPhone  
ou iPad)



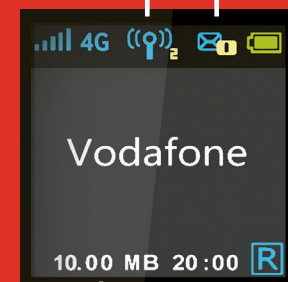
Android  
(smartphone  
ou tablet)



## O que é visualizado no ecrã

O estado Wi-Fi e o número de utilizadores

Número de mensagens



Volume acumulado de dados carregados e transferidos

Indicador de Roaming

Duração da ligação

**Nota:** se premir a tecla FUNC na lateral do seu Connect ultra 6Z ativa um menu de funções no ecrã: prima a tecla FUNC novamente para deslocar para baixo, e prima a tecla Power para seleccionar.

Para mais informações sobre o seu dispositivo, visite [vodafone.com/connectultra6z](http://vodafone.com/connectultra6z)



O termo "Mobile Broadband" (Banda larga móvel) com o design de "pássaros" é uma marca comercial da GSMC Limited.

© Vodafone Group 2015. Vodafone e os logótipos Vodafone são marcas comerciais do Vodafone Group. Quaisquer nomes de produtos ou empresas aqui mencionados podem ser marcas comerciais de seus respectivos donos.